



# Exames Nacionais

3º Ano - Cursos Profissionais

00

## Prazos de Inscrição

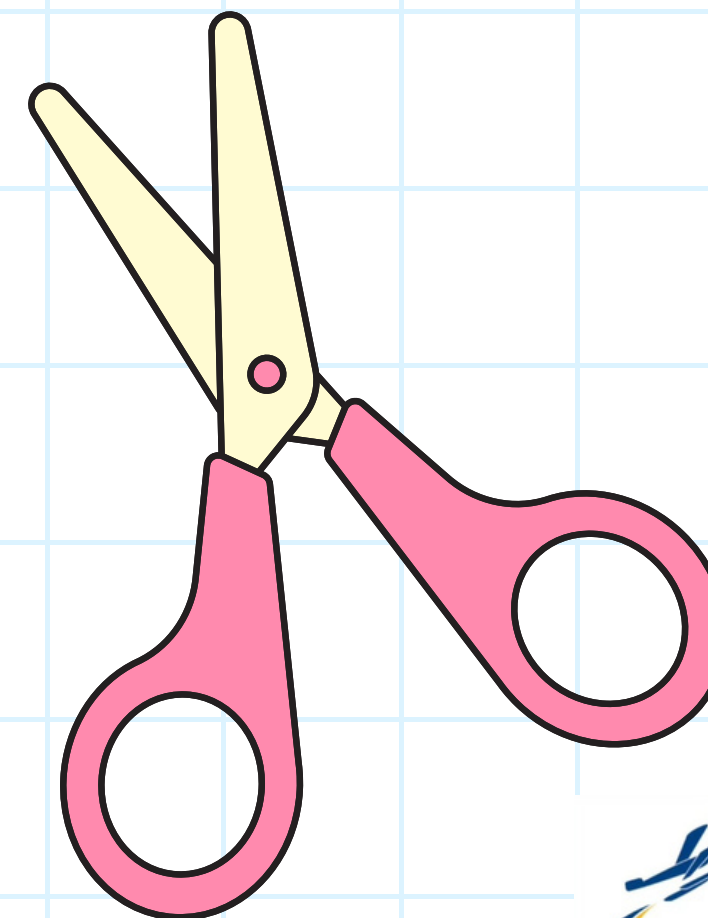

**1.ª Fase: 26 de fevereiro a 8 de março**

**2.ª Fase: 15 a 16 de julho**

01

Caso pretendam  
realizar Exames de  
Ingresso:


É obrigatória a  
inscrição na 1.ª Fase  
dos exames nacionais



3º Ano

# Acesso ao PIEPE

Inscrição on-line  
<https://jnepiepe.dge.mec.pt/site/login>



3º Ano

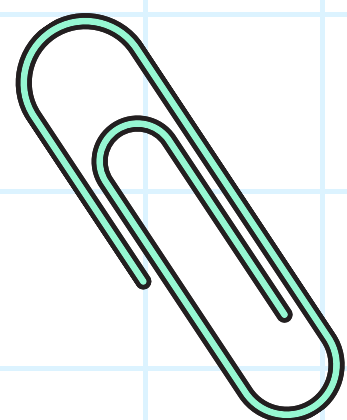
02

# Se não tiver Cartão de Cidadão

Solicita número interno na  
**secretaria** da escola


# Criar Conta no PIEPE

- Apenas **uma conta**;
- Indicar sempre **nome completo do Aluno e do Encarregado de Educação**;
- Não devem usar email institucional.



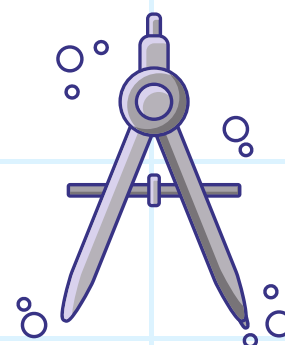
# Ativação da Conta

3º Ano



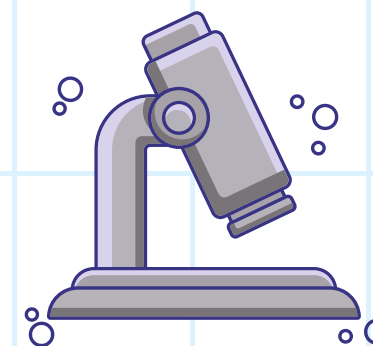
1º

Enviado link  
para ativação  
da conta  
- 15 minutos



2º

Verificar no  
Spam ou Lixo



3º

Após  
Ativação da  
conta  
prosseguir com  
a inscrição



# Pagamento e Anexos

- Aparece um aviso a solicitar um pagamento, caso seja aplicável;
- **Prosseguir com a inscrição;**
- Se houver pagamento a realizar, será solicitado, pelos serviços administrativos, para o email que indicaram na inscrição;
- **Têm que anexar o recibo do pedido de atribuição de senha da DGES**

3º Ano



(para se candidatarem este ano ao ensino superior)



# Pedido de atribuição de senha da DGES

<https://www.dges.gov.pt/online/senhaacesso/pedir.aspx>

3º Ano



# Pedido de atribuição de senha da DGES

3º Ano

← → ↻ dges.gov.pt/online/SenhaAcesso/Pedir.aspx

## Pedido de Atribuição de Senha

### Instruções

Através desta página pode efetuar o pedido de atribuição da senha necessária para se candidatar ao ensino superior público.

Nos passos seguintes poderá preencher a sua identificação, o endereço de correio eletrónico através do qual deseja receber a senha e a indicação da escola onde irá certificar este pedido.

Após submeter estes dados serão enviadas, para o endereço de correio eletrónico indicado, as instruções necessárias para **confirmar** o seu Pedido de Atribuição de Senha e imprimir o recibo correspondente. Se, depois de submeter o seu Pedido de Atribuição de Senha, não receber as instruções de confirmação aceda a [Consultar Estado do Pedido](#).

Deve apresentar o recibo do Pedido de Atribuição de Senha e a sua identificação na escola que selecionar, para **certificar** o seu pedido.

Após certificar o seu pedido a senha de acesso será enviada para o seu endereço de correio eletrónico (as senhas só serão enviadas a partir de maio).

Poderá então iniciar sessão utilizando a senha enviada ou autenticando-se com o cartão de cidadão ou chave móvel digital.

Se não tiver um número de identificação válido (cartão do cidadão ou nº interno atribuído pela sua escola) deve aguardar até meados de maio e em vez deste submeter um [Pedido de Atribuição de Senha](#) e de [Número de Identificação](#), que depois de confirmado deverá ser apresentado num Gabinete de Acesso ao Ensino Superior.

### aceda rapidamente

[Guia das Provas de Ingresso 2024](#)

[Pedido de senha para a Candidatura Online 2024](#)

[Consultar Estado do Pedido de Atribuição de Senha](#)

[Perguntas Frequentes](#)

Passo Seguinte

# Pedido de atribuição de senha da DGES

3º Ano

## Preencher dados

Nesta secção o candidato deve preencher a sua identificação exatamente como consta no seu documento de identificação, e indicar um endereço de correio eletrónico válido e a escola onde irá entregar o pedido.

O endereço de e-mail que indicar poderá vir a ser partilhado com a instituição de ensino superior onde vier a obter colocação.

Número de Identificação

Número do Cartão de Cidadão/Bilhete de Identidade ou Número Interno

Dígitos de controlo do cartão de cidadão

Grupo de 4 dígitos e letras à direita do número de identificação civil

Nome Completo

E-mail

entrega do pedido ☒ Escola ☐ Gabinete de Acesso ao Ensino Superior (gaes)

Distrito

Escola

Curso Anterior


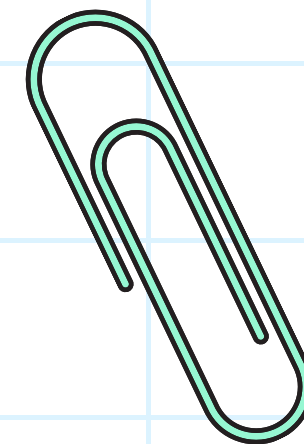
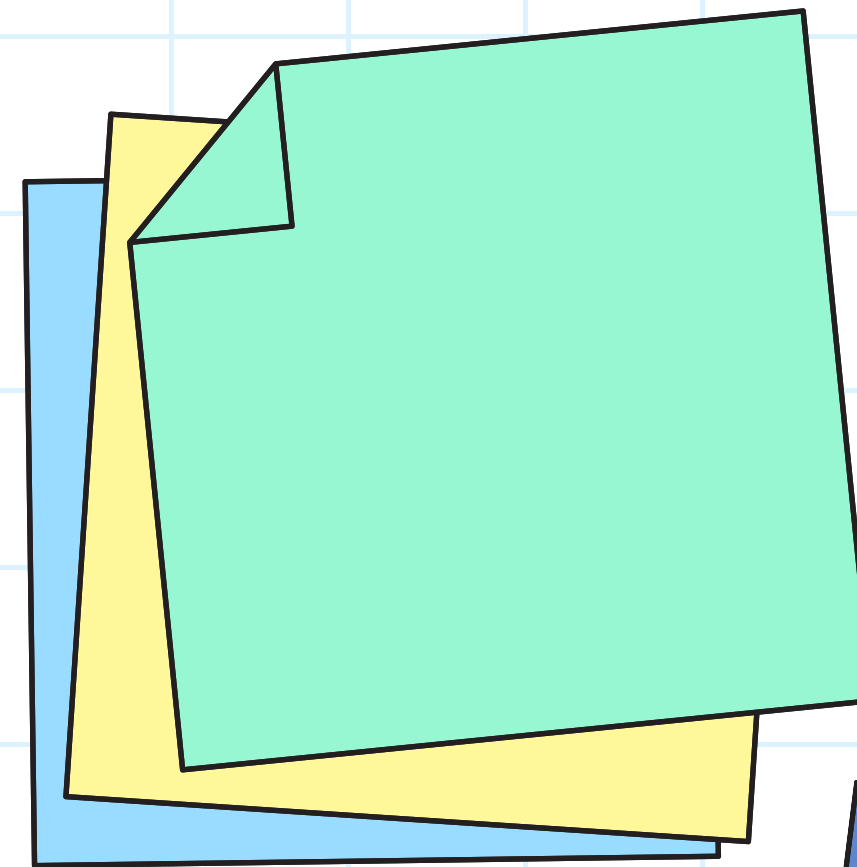

Submeter



# Exames a realizar

Só realizam os exames  
que necessitam como  
**prova de ingresso**

3º Ano





# Submeter a inscrição

- Após o preenchimento de **todos** os campos - submeter a inscrição
- Verificar o endereço de email registado  
(é enviado um email automático a informar que a inscrição foi submetida com sucesso)
- Posteriormente a inscrição é validada pelos serviços administrativos  
(**é enviado um email a informar que a inscrição foi validada com sucesso**)

3º Ano





# Código dos Exames

## EXAMES FINAIS NACIONAIS DO ENSINO SECUNDÁRIO 2024

### 1.ª FASE (JUNHO)

#### sexta, 14 de junho

09:30 h 639 Português  
839 Português Língua Não Materna  
138 Português Língua Segunda  
14:00 h 849 Italiano  
848 Mandarim

#### segunda, 17 de junho

09:30 h 719 Geografia A  
14:00 h 724 História da Cultura e das Artes

#### terça, 18 de junho

09:30 h 702 Biologia e Geologia  
14:00 h 517 Francês

#### quarta, 19 de junho

09:30 h 623 História A  
14:00 h 847 Espanhol (continuação)  
547 Espanhol (iniciação)

#### quinta, 20 de junho

09:30 h 712 Economia A  
14:00 h 501 Alemão

#### sexta, 21 de junho

09:30 h 715 Física e Química A  
14:00 h 734 Literatura Portuguesa

#### terça, 25 de junho

09:30 h 714 Filosofia

#### quarta, 26 de junho

09:30 h 635 Matemática A  
835 Matemática Aplicada às Ciências Sociais  
735 Matemática B  
14:00 h 732 Latim A

#### quinta, 27 de junho

09:30 h 706 Desenho A  
14:00 h 550 Inglês

#### sexta, 28 de junho

09:30 h 708 Geometria Descritiva A  
14:00 h 723 História B

### 2.ª FASE (JULHO)

#### quinta, 18 de julho

09:30 h 715 Física e Química A  
734 Literatura Portuguesa  
14:00 h 712 Economia A  
732 Latim A

#### sexta, 19 de julho

09:30 h 639 Português  
839 Português Língua Não Materna  
138 Português Língua Segunda  
14:00 h 719 Geografia A  
724 História da Cultura e das Artes

#### segunda, 22 de julho

09:30 h 635 Matemática A  
835 Matemática Aplicada às Ciências Sociais  
735 Matemática B  
14:00 h 714 Filosofia

#### terça, 23 de julho

09:30 h 708 Geometria Descritiva A  
623 História A  
723 História B  
14:00 h 702 Biologia e Geologia  
706 Desenho A

#### quarta, 24 de julho

09:30 h 550 Inglês  
14:00 h 501 Alemão  
847 Espanhol (continuação)  
547 Espanhol (iniciação)  
517 Francês  
849 Italiano  
848 Mandarim

3º Ano

# Na plataforma PIEPE...

## Provas e Exames Nacionais

Período de inscrição, 1.ª Fase: de 26 fevereiro a 8 de março de 2024

Nome de utilizador

"Nome de utilizador" não pode ficar em branco.

Palavra passe

☐ Li e tomei conhecimento que:

**MUITO IMPORTANTE:** AS DÚVIDAS SOBRE INSCRIÇÕES NA PLATAFORMA DEVERÃO SER COLOCADAS À ESCOLA DE INSCRIÇÃO DO ALUNO. O endereço eletrónico do **Encarregado de Proteção de Dados** é de **uso exclusivo** para efeitos e esclarecimentos sobre Proteção de Dados nos termos previstos na Lei n. 58/2019, de 8 de agosto e no Regulamento UE 2016/679 do Parlamento Europeu e do Conselho da Europa.

☐ Utilização de Cookies e/ou Armazenamento Local:

Consinto a utilização de mecanismos de armazenamento de dados local necessários e essenciais para que o sítio web funcione corretamente.

Se se esqueceu do nome de utilizador clique [aqui](#).

Se se esqueceu da palavra passe clique [aqui](#) para a alterar.

Entrar

Registar Novo Utilizador >

3º Ano



# ↪ Na plataforma PIEPE...

Provas e Exames Nacionais

Tipo de utilizador: Encarregado de educação | Utilizador: [redacted] [Ver] | [Sair]

Período de inscrição, 1.ª Fase: de 26 fevereiro a 8 de março de 2024

## Inscrições

Alunos associados à sua conta:

+ Adicionar aluno


3º Ano

# Na plataforma PIEPE...

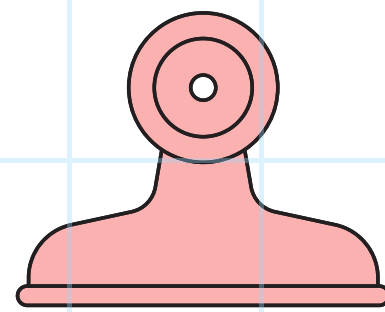
## 4. PROVAS E EXAMES A REALIZAR

4.1 Código	4.2 Designação da disciplina	4.3 Ano	4.4 Interno	4.5 Para aprovação	4.6 Melhoria da classificação final da disciplina apenas para acesso ao ensino superior	4.7 Prosseguimento de estudos (exclusivo CCH ensino recorrente)	4.8 Provas de ingresso
<input type="text" value="Código da disciplina"/>	<input type="text" value="Disciplina"/>	<input type="text" value="Ano terminal"/>	<input type="text" value="NÃO"/>	<input type="text" value="Não"/>	<input type="text" value="Não"/>	<input type="text" value="SIM"/>	<input type="text" value="Sim"/>


Se tiveres dúvidas no código do teu curso profissional, contacta a secretaria ou envia um email para [examesnacionais@esgc.pt](mailto:examesnacionais@esgc.pt)



# DÚVIDAS



3º Ano



**examesnacionais@esgc.pt**

**examesnacionais@esgc.pt**

**examesnacionais@esgc.pt**

**examesnacionais@esgc.p**

**examesnacionais@esgc.**

**examesnacionais@esgc**

**examesnacionais@esg**